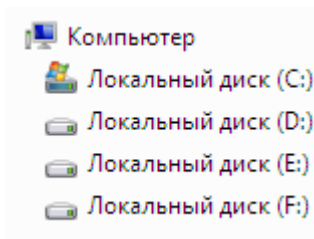


## ИНСТРУКЦИЯ ПО ИСПОЛЬЗОВАНИЮ ЗАЩИЩЁННОГО ФАЙЛА

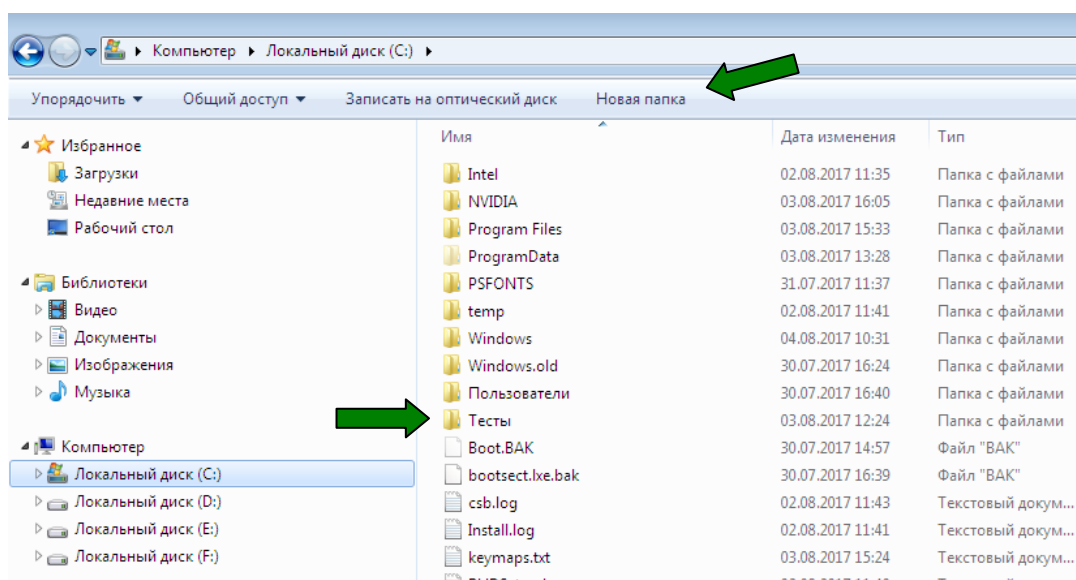
1. На панели задач кликнуть по папке «Проводник»



2. В проводнике кликнуть по диску С



3. На диске С Создать папку с Именем **Тесты**. Для этого в строке меню проводника щёлкнуть по надписи **Новая папка**.

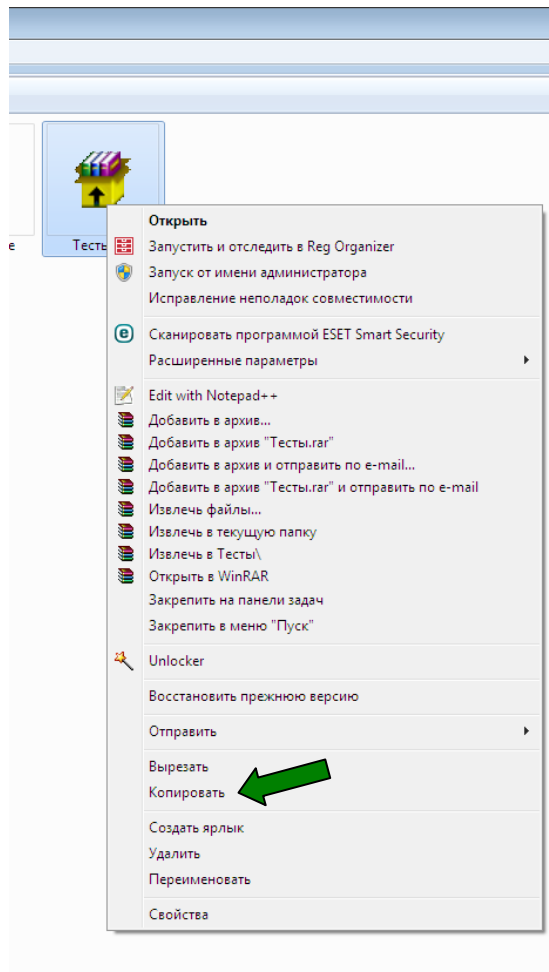


В появившейся новой папке создать надпись **Тесты**.

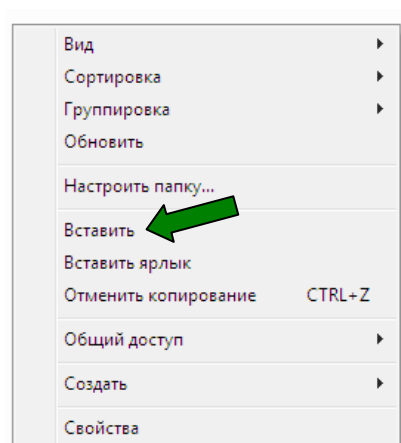
4. Загрузить с сайта ДШИ № 6 г. Воронежа Самораспаковывающийся архив **testy.exe**.



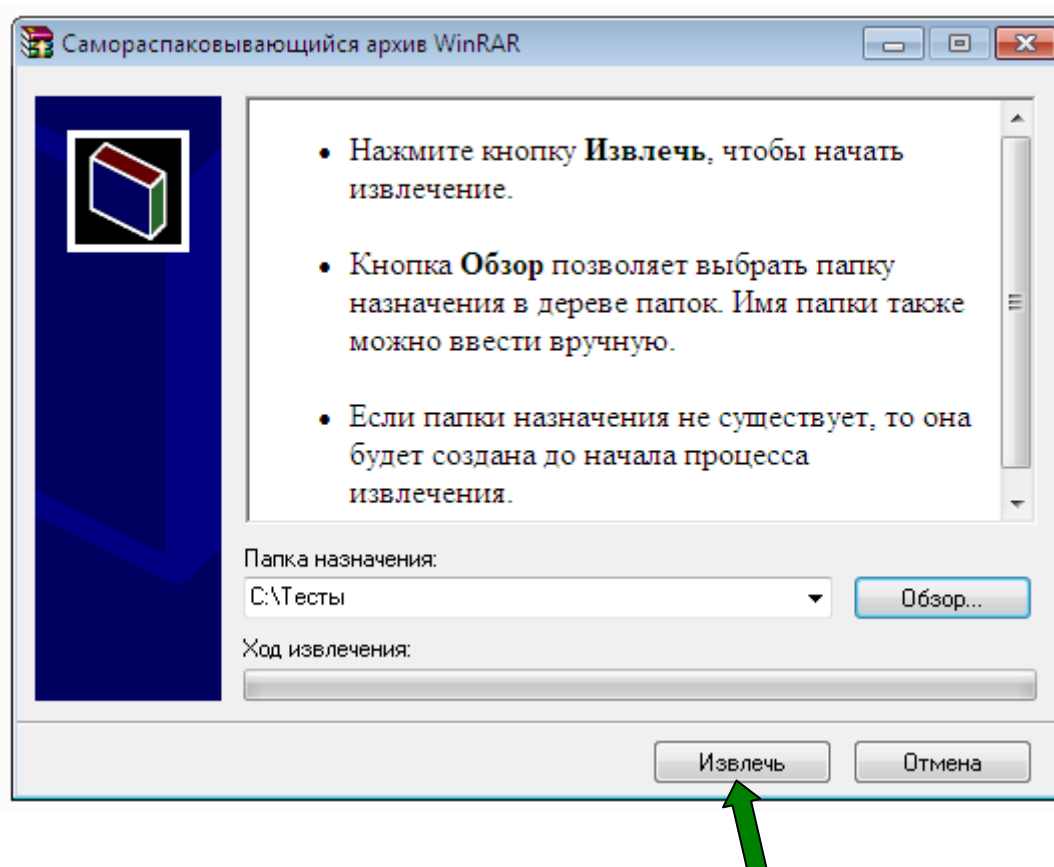
Файл будет загружен на диск **С** в папку **Загрузки**. Файл **testy.exe** нужно скопировать из папки **Загрузки** в ранее созданную на диске **С** папку **Тесты**. Для копирования кликнуть по файлу **testy.exe** правой кнопкой мыши, в раскрывающемся списке выбрать команду **Копировать**.



5. Перейти в папку **Тесты**. В **открытую** папку **Тесты** вставить скопированный файл архива **testy.exe**. Для чего в **открытой** папке **Тесты** кликнуть правой кнопкой мыши и в раскрывающемся списке выбрать команду **Вставить**.



6. Теперь нужно открыть скопированный в папку **Тесты** самораспаковывающийся архив **testy.exe**, для чего кликнуть **левой** кнопкой мыши по файлу **testy.exe** и в появившемся окне кликнуть по кнопке **Извлечь**.



Архив будет распакован и в папке **Тесты** появятся два новых файла:

- 1) Файл настройки Модуля прохождения тестов **My TestStudent\_Config.txt**.
- 2) Файл модуля для прохождения тестов **МОДУЛЬ.exe**.

Эти два файла **обязательно** должны находиться в одной папке **Тесты** на Диске **С**.

Имя	Дата изменения	Тип	Размер
MyTestStudent_Config.txt	04.08.2017 15:49	Текстовый докум...	2 КБ
testy.exe	05.08.2017 12:23	Приложение	1 525 КБ
МОДУЛЬ.exe	31.08.2012 12:13	Приложение	4 948 КБ

7. После прохождения теста (Инструкцию о том как пользоваться модулем для прохождения теста смотреть на сайте) результат сохраняется на диске **С** в папке **Тесты** в защищённом файле с расширением **mtpr**. Этот файл нужно переслать по электронной почте преподавателю, который откроет его специальным модулем, и результат прохождения теста выставит в журнал.

40493315-1D48-4309-9402-1E1374A3DE49.mtpr